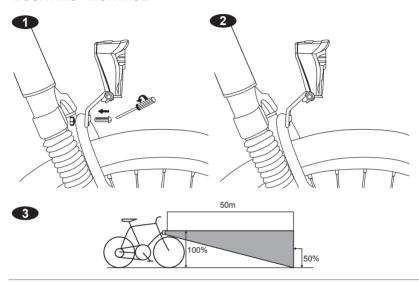
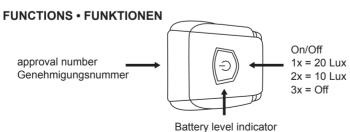
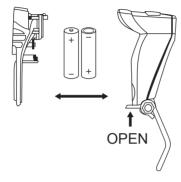
MOUNTING • MONTAGE





Batterie-Indikator

BATTERY CHANGE • BATTERIEWECHSEL



2x AA 1.5V or 2x AA accumulator 1.2V (NiMH 1500 mAh)

2x AA 1,5V oder 2x AA Akku 1,2V (NiMH 1500 mAh)

- When the red battery level indicator light turns on, the batteries or accumulators must be charged immediately.
 Before every use of the light, please make sure the batteries/accumulators are not flat
- 3. Tested and approved in line with German national road traffic regulations.
- 4. The lamp must be firmly connected to the bicycle. The light distribution must not be obstructed by any part of the vehicle.
- 5. Upon failure of one of the light-emitting diodes, the complete lighting unit needs to be exchanged.

- 1. Bei Aufleuchten der roten Batteriezustandsanzeige müssen die Batterien umgehend ausgetauscht bzw. bei Verwendung von Akkus, der Akku umgehend aufgeladen werden.
- 2. Vor jeder Fahrt vergewissern, dass die Batterien bzw. Akkus nicht leer sind!
- 3. StVZO geprüft und in Deutschland für den Straßenverkehr zugelassen.
- 4. Der Scheinwerfer muss fest mit dem Fahrrad verbunden sein und die Lichtverteilung darf nicht verdeckt sein.
- 5. Bei Ausfall einer der Leuchtdioden muss die gesamte Leuchteneinheit ausgetauscht werden.